

Micrófono flexible para computadora



Lea cuidadosamente este instructivo para evitar cualquier mal funcionamiento.

IMPORTANTE

La información que se muestra en este manual sirve únicamente como referencia sobre el producto.

Debido a actualizaciones pueden existir diferencias.

Por favor, consulte nuestra página web (www.steren.com) para obtener la versión más reciente del instructivo.

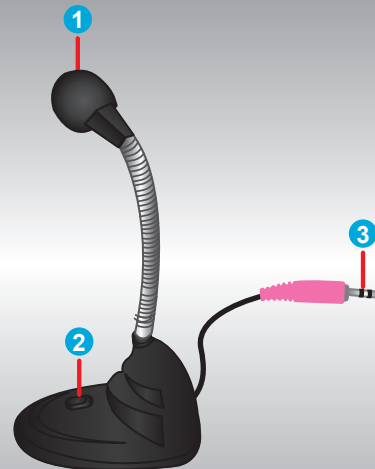
- Siempre utilice un paño suave, limpio y seco para limpiar el equipo.
- No use ni almacene este equipo en lugares donde existan goteras o salpicaduras de agua.
- Para reducir al mínimo la posibilidad de retroalimentación (zumbidos o silbidos intensos), coloque el micrófono a un lado o detrás de los altavoces.

El micrófono para computadora (PC) tiene una base que lo mantiene fijo en la superficie de su escritorio o mesa de trabajo.

Tiene interruptor de encendido y apagado, su cuello es flexible para un mejor ajuste de altura o posición, y la cabeza incorpora una esponja o filtro que elimina el ruido que se produce al manipularlo, para mayor claridad en las grabaciones de voz.

El conector de 3,5mm tiene un acabado niquelado.

1. Micrófono
2. Interruptor de encendido
3. Conector 3,5 mm




- Coloque el micrófono sobre una superficie plana.

- Conecte el micrófono a la entrada 3,5mm del micrófono en su computadora.

- Ajústelo a la posición deseada y hable hacia el micrófono.

- Deslice el interruptor para encender el micrófono.



⚠ Cuando conecte el micrófono, la computadora lo detectará e instalará automáticamente para ser usado en cualquier aplicación o programa de audio que desee sin necesidad de instalar software adicional. ⚠



Respuesta en frecuencia: 45Hz a 16kHz
Sensibilidad: -62dB +/- 2dB
Impedancia: 11 00 Ω

Producto: Micrófono flexible para computadora
Modelo: MIC-525
Marca: Steren



PÓLIZA DE GARANTÍA
Esta póliza garantiza el producto por el término de un año en todas sus partes y mano de obra, contra cualquier defecto de fabricación y funcionamiento, a partir de la fecha de entrega.

CONDICIONES
1.- Para hacer efectiva la garantía, presente esta póliza y el producto, en donde fue adquirido o en Electrónica Steren S.A. de C.V.

2.- Electrónica Steren S.A. de C.V. se compromete a reparar el producto en caso de estar defectuoso sin ningún cargo al consumidor. Los gastos de transporte serán cubiertos por el proveedor.

3.- El tiempo de reparación en ningún caso será mayor a 30 días, contados a partir de la recepción del producto en cualquiera de los sitios donde pueda hacerse efectiva la garantía.

4.- El lugar donde puede adquirir partes, componentes, consumibles y accesorios, así como hacer válida esta garantía es en cualquiera de las direcciones mencionadas posteriormente.

ESTA PÓLIZA NO SE HARÁ EFECTIVA EN LOS SIGUIENTES CASOS:

1.- Cuando el producto ha sido utilizado en condiciones distintas a las normales.

2.- Cuando el producto no ha sido operado de acuerdo con el instructivo de uso.

3.- Cuando el producto ha sido alterado o reparado por personal no autorizado por Electrónica Steren S.A. de C.V.

El consumidor podrá solicitar que se haga efectiva la garantía ante la propia casa comercial donde adquirió el producto.

Si la presente garantía se extravía, el consumidor puede recurrir a su proveedor para que le expida otra póliza, previa presentación de la nota de compra o factura respectiva.

DATOS DEL DISTRIBUIDOR

Nombre del Distribuidor _____
Domicilio _____
Producto _____
Marca _____
Modelo _____
Número de serie _____
Fecha de entrega _____

ELECTRÓNICA STEREN S.A. DE C.V.
Camariones 112, Obispo Popular, 02840, Del. Azcapotzalco, México, D.F.
RFC: EST850628-K51

STEREN PRODUCTO EMPACADO S.A. DE C.V.
Biólogo Máximo Martínez No. 3408 Int. 2, 3 y 4, San Salvador Xochimilco,
Del. Azcapotzalco, México, D.F. 02870, RFC: SPE941216H43

ELECTRÓNICA STEREN DEL CENTRO, S.A. DE C.V.
Rep. del Salvador 20 A y B, Centro, 06000, Del. Cuauhtémoc, México, D.F.
RFC: ESC3610259N4

ELECTRÓNICA STEREN DE GUADALAJARA, S.A.
López Coilla No. 51, Centro, 44100, Guadalajara, Jal. RFC: ESG81051HT6


ELECTRÓNICA STEREN DE MONTERREY, S.A.
Colón 130 Pte., Centro, 64000, Monterrey, N.L. RFC: ESM830202MF8

ELECTRÓNICA STEREN DE TIJUANA, S.A. de C.V.
Calle 2a, Juárez 7816, Centro, 22000, Tijuana, B.C.N. RFC: EST980909N05

En caso de que su producto presente alguna falla, acuda al centro de distribución más cercano a su domicilio y en caso de tener alguna duda o pregunta por favor llame a nuestro Centro de Atención a Clientes, en donde con gusto le atenderemos en todo lo relacionado con su producto Steren.

Centro de Atención a Clientes
01 800 900 9000

PC microphone



Read these manual to avoid any damage.

IMPORTANT

The instructions of these manual are for reference about the product.

There may be differences due to update.

Please check our web site (www.steren.com) to obtain the latest version of the instruction manual.

•Clean only with a soft, dry cloth.

•Do not use or store the equipment near wet places.

•To minimize the chance of feedback (a loud howling or squealing noise), position the microphone beside or behind loudspeakers.

CAUTIONS

- The PC microphone has a base to place it on a table or a flat surface.

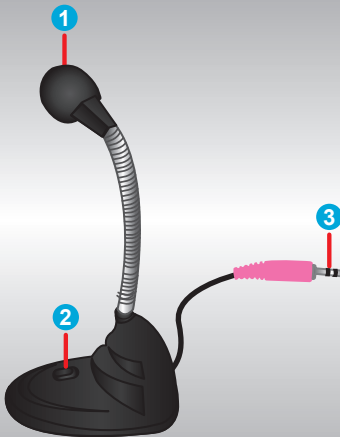
- It includes an on/off button, and the pipe is very flexible so you will set it any direction or any height.

- The microphone has a filter to reduce noises, getting clear and sharp voice recordings.

- The 3.5 mm connector is nickel plated.

HIGHLIGHTS

1. Microphone
2. On / Off button
3. 3.5 mm connector



PARTS

- Place microphone over a flat surface.

- Connect the microphone to your computer's 3.5mm mic input.

- Adjust it to desired position and talk toward the microphone.

- Slide the button to turn on the microphone.



⚠ When the microphone is connected, computer should detect and install it to use with any audio application or program without the need to install additional software. ⚠

HOW TO USE



TROUBLESHOOTING

Frequency response: 45Hz - 16kHz
Sensitivity: -62dB +/- 2dB
Impedance: 11 00 Ω

SPECIFICATIONS

STEREN Product : PC microphone
Part number: MIC-525
Brand: Steren

WARRANTY

This Steren product is warranted under normal usage against defects in workmanship and materials to the original purchaser for one year from the date of purchase.

CONDITIONS

1. This warranty card with all the required information, invoice, product box or package, and product, must be presented when warranty service is required.
2. If the product is in the warranty time, the company will repair it free of charge.
3. The repairing time will not exceed 30 natural days, from the day the claim was received.
4. Steren sell parts, components, consumables and accessories to customer, as well as warranty service, at any of the addresses mentioned later.

THIS WARRANTY IS VOID IN THE NEXT CASES:

If the product has been damaged by an accident, acts of God, mishandling, leaky batteries, failure to follow enclosed instructions, improper repair by unauthorized personnel, improper safe keeping, among others.

a) The consumer can also claim the warranty service in the purchase establishment.

b) If you lose the warranty card, we can reissue it, if you show the invoice or purchase ticket.

RETAILER INFORMATION

Name of the retailer _____
Address _____
Product _____
Brand _____
Part number _____
Serial number _____
Date of delivery _____

In case your product fails or have questions, please contact your nearest dealer. If you are in Mexico, please call to our Call Center.

01 800 500 9000

WARRANTY